

# 網際智慧股份有限公司 公司簡介

IQ Technology Inc. 網際智慧股份有限公司 ( 原名花旗資訊股份有限公司 )，1995 年因人工智慧語意理解技術發展而成立，長期致力發展文字、語音應用產品與服務，推展智慧型人機介面 ( Intelligent Human Machine Interface )，也是全球智慧型輸入法的領導廠商，橫跨 70 國語言在 Android, iOS, Windows, Mac, Linux 等多平台提供服務，使用者遍佈全球。

## 【關於自然輸入法】

全球最聰明的桌面平台智慧型注音輸入法，改字率可低於 1%，是台灣最暢銷的中文輸入法，曾獲得傑出資訊產品獎、金學獎、海華獎、教育部及法務部長頒獎表揚等。自然輸入法網址：<http://www.iq-t.com/PRODUCTS/iqqi.asp>

## 【關於文字轉語音解決方案】

IQ 網際智慧 Text-to-speech(TTS)文字轉語音技術，可以將文字資訊轉換為聲音朗讀，利用人工智慧自然語意分析技術，可以將破音字、阿拉伯數字的變調及特殊念法做有效判斷，再利用語音合成技術，清楚唸出擬人化聲音。主要支援語言為中、英 ( 美國腔、英國腔 )、日、韓、西班牙 ( 美國腔 )、法 ( 加拿大腔 )，提供高品質擬人化聲音，可以支援 Android, iOS, Windows CE/Mobile, Windows, Embedded Linux, QNX, ITRON, NUCLEUS...等，非常適合應用於各種應用系統及設備中使用。

以下為目前網際智慧文字轉語音解決方案網址：[http://www.iq-t.com/SYSCOM/com01\\_01.asp](http://www.iq-t.com/SYSCOM/com01_01.asp)

## 【AI 助理/自然語言 AI】

AI 助理 ( AI 虛擬助理 ) 是結合人工智慧語意理解、智慧型網路代理人、文字大數據等技術，可理解人類文字語言，並與人類互動溝通的新一代人工智慧軟體機器人。可投入電子商務、金融理財、智慧家庭等領域，提供 365 天 24 小時不間斷的文字線上服務，包括客戶服務、商品推薦、個人助理等，應用在 Line、微信、Facebook Messenger 等即時溝通平台，並結合語音技術應用於 IoT 裝置及實體機器人。

# 軟體使用者授權合約書

立約人網際智慧股份有限公司（以下簡稱甲方）及被授權使用者（以下簡稱乙方），乙方使用甲方所授權之自然輸入法 V12 Windows 專業版（以下稱本軟體，包括電腦軟體、書面資料、使用序號等），同意並遵守下列各項條款，且甲方對本授權合約擁有最終解釋權：

## 使用授權

本軟體之使用，須合法取得本軟體專有之授權電腦數及序號，並完成註冊程序成為本軟體用戶，獲得甲方同意給予專有之使用許可。

## 智慧財產權

本軟體之智慧財產權屬甲方所擁有，且受著作權法、國際著作權條約以及其它智慧財產權有關法律及條約保護。

## 軟體使用限制

非經甲方書面同意，乙方不得予以任何形式或方法，將本軟體為出租、轉移、複製、散佈、延長使用期限；或對本軟體之部份或全部進行還原工程、解編、反向組譯或其他反向工程。乙方如有違反，甲方得依法對乙方提起民事及刑事訴訟，及要求乙方為合理之賠償。

## 損害賠償

在相關法律所允許最大範圍內，甲方對乙方在正常狀況下使用或不能使用本軟體所發生損害（包括但不限於營業上之損失、營業中斷之損失、營業資訊之損失或其他可能之損失），皆不負任何損害賠償責任。本項規定不因乙方是否有為書面之事先通知而有所不同。若乙方未完成註冊程序，甲方亦不負任何損害賠償責任。

## 有限之瑕疵擔保

乙方得於本軟體合法購買安裝七日內，就所發生顯著且連續不符技術文件之錯誤，以書面方式連同乙份機器可讀取之範例向甲方提請更正，經甲方判斷後對乙方盡力更正軟體及/或技術文件不一致處。惟本項擔保僅於原始之購買使用授權者在合理使用本軟體之範圍內適用之，對於乙方因意外、濫用、誤用所導致之錯誤及損失，不在擔保範圍內。若乙方未完成註冊程序，甲方亦不負任何損害賠償責任。

## 管轄法院

本合約準據法為中華民國相關法律、法令及規定。如因本合約書而涉訟時，甲乙雙方同意以中華民國台灣台北地方法院為第一審管轄法院。

# 目錄

網際智慧股份有限公司 公司簡介 .....	1
軟體使用者授權合約書 .....	2
目錄 .....	3
一、 安裝/註冊自然輸入法 V12 專業版： .....	4
1. 一般個人或授權用戶 .....	4
二、 功能介紹及操作說明 .....	7
1. 版本資訊 .....	7
2. 中英及輸入法切換 .....	8
3. 詞語管理 .....	11
4. 輸出碼切換 .....	20
5. 全半形 .....	21
6. 偏好設定 .....	22
三、 移除/反註冊自然輸入法 V12 專業版： .....	30
四、 附錄.....	32
1. 快速鍵列表 .....	32
2. 許氏注音鍵盤 .....	33
3. 注音、漢語拼音、通用拼音對應表 .....	36

# 一、安裝/註冊自然輸入法 V12 專業版：

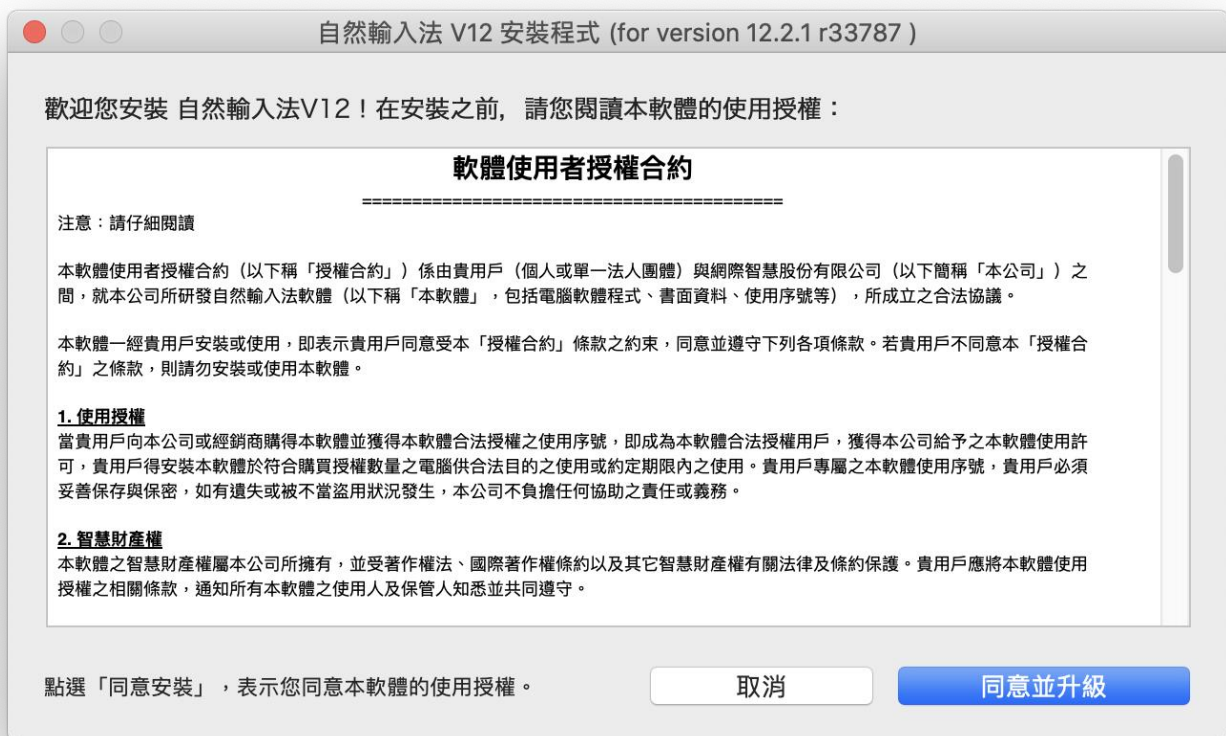
## 1. 一般個人或授權用戶

【步驟 1】請直接用滑鼠點選安裝程式。請確定您具備 系統管理者權限，並且請確認您的電腦已連上實際網路，否則安裝及線上註冊流程無法順利完成喔~

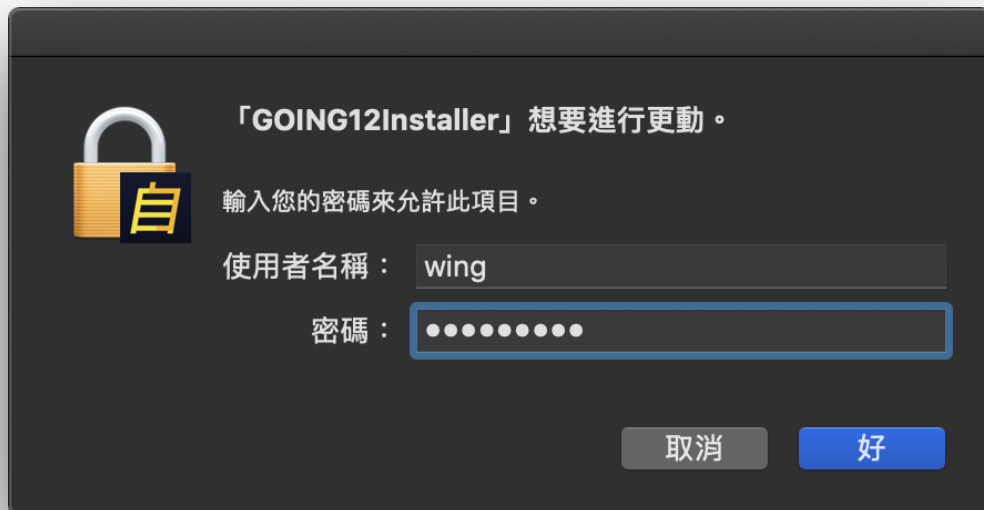


點選後出現「安裝 自然輸入法 V12 Mac 版.app」請再次

【步驟 2】請確認您接受此軟體使用者授權合約書，並點選「同意安裝」。

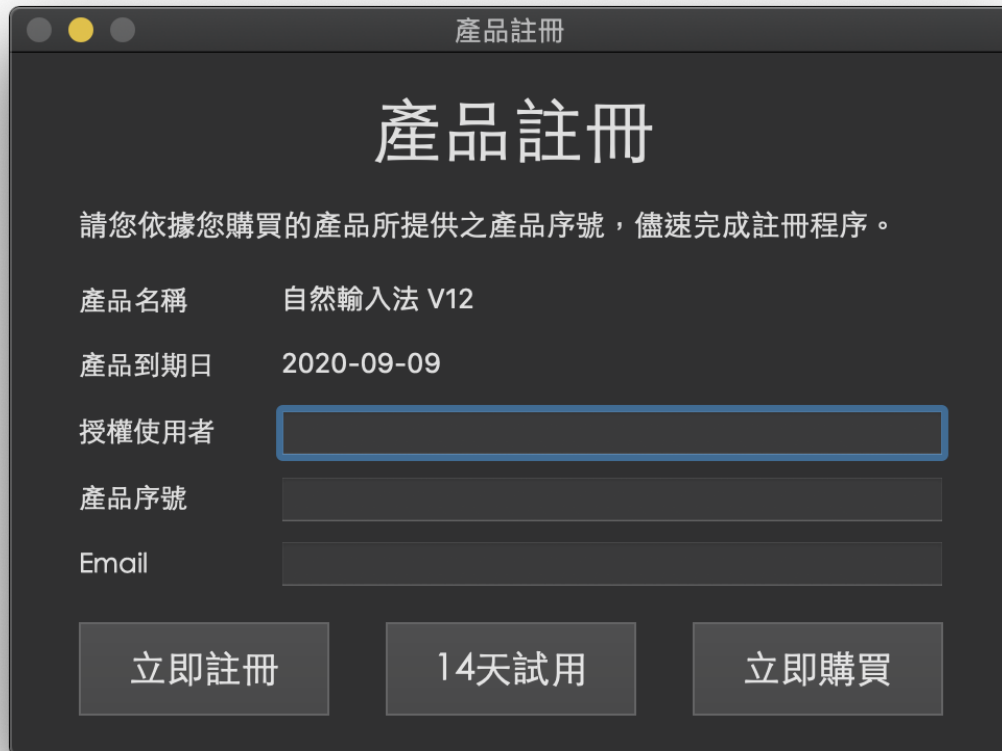


【步驟 3】請輸入您的電腦密碼



【步驟 4】「產品序號」、想要使用的「授權使用者」名稱和「Email」，然後點選「立即註冊」，完成後將會出現註冊成功的訊息。

若



【步驟 5】安裝成功後，請點選「Yes」登出您的 Mac 帳戶。



【步驟 6】登出後再登入 Mac 帳戶即可使用自然輸入法。

## 二、 功能介紹及操作說明

### 1. 版本資訊

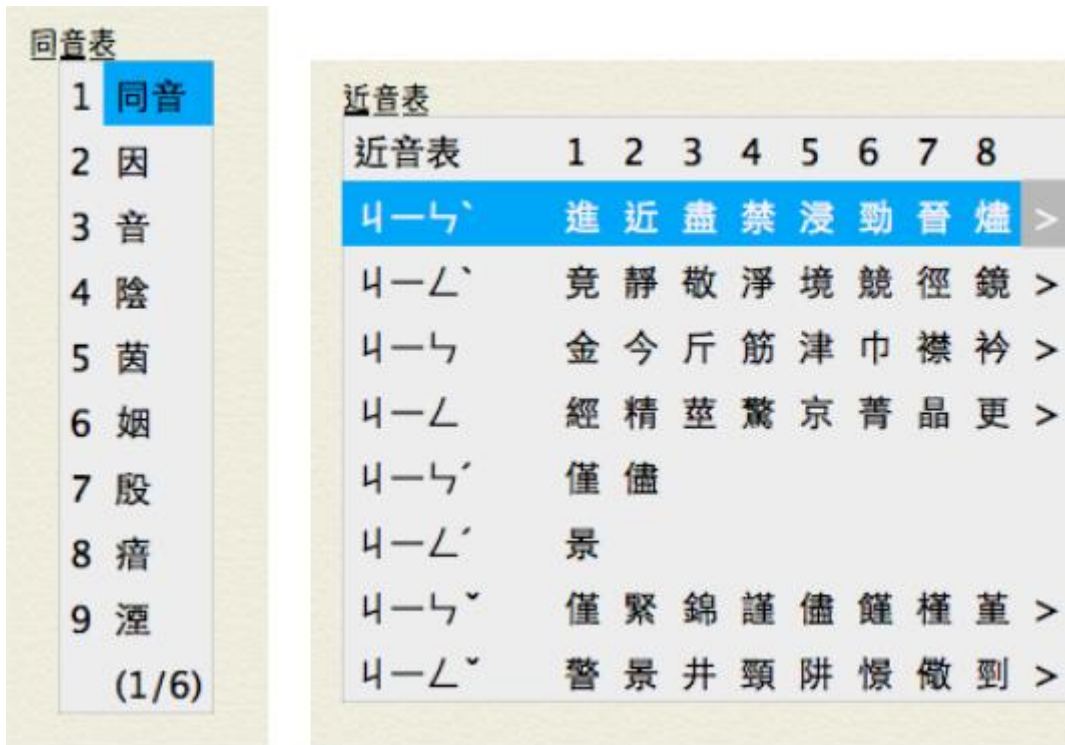
點選「關於自然輸入法 V12 Mac 版」即可察看版本資訊



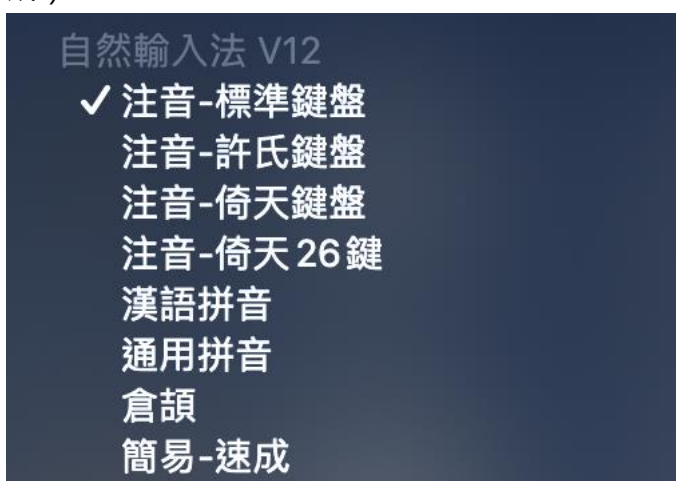


## 2. 中英及輸入法切換

- 中英切換：按鍵盤 Shift 或按 Caps Lock 切換。  
(中英切換鍵，需自偏好設定中設定，請看第 13 頁)
- 候選字詞切換：可以按方向鍵↓開啟同音字詞，或按↑開啟近音表。



- 輸入法切換：開啟自然輸入法選單，請選擇您慣用的輸入法，包含注音-標準鍵盤、注音-許氏鍵盤、漢語拼音、通用拼音、注音-倚天鍵盤、注音-倚天 26 鍵、倉頡、簡易 (速成)



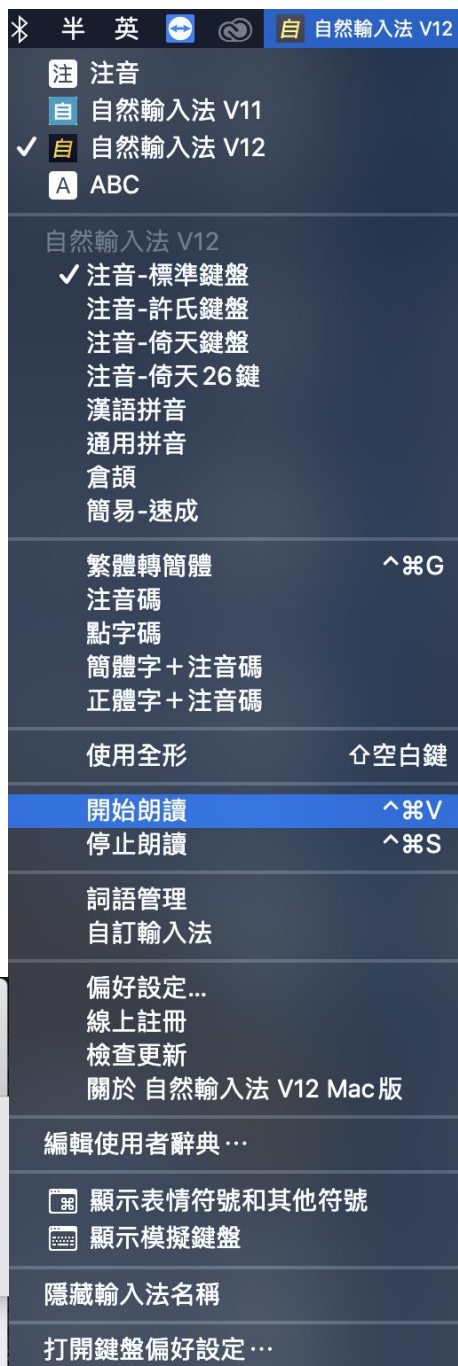
- 自訂輸入法：如果您有任何慣用的輸入方式，希望能搭配自然輸入法一併使用，請開啟自然輸入法選單，再點選「自訂輸入法」。





【補充】CIN 檔為字碼對應表，世紀載輸入案件與輸出文字轉換關係表格檔案，許多輸入法以開放在網際網路上提供使用者自由下載。

- 朗讀文章：請先在「偏好設定」的「其他設定」中勾選「朗讀複製文章」，並依照步驟開啟 Mac 語音朗讀功能，就可複製（拷貝）文章後，經由選單或快捷鍵語音朗讀所複製的文字內容。



### 3. 詞語管理

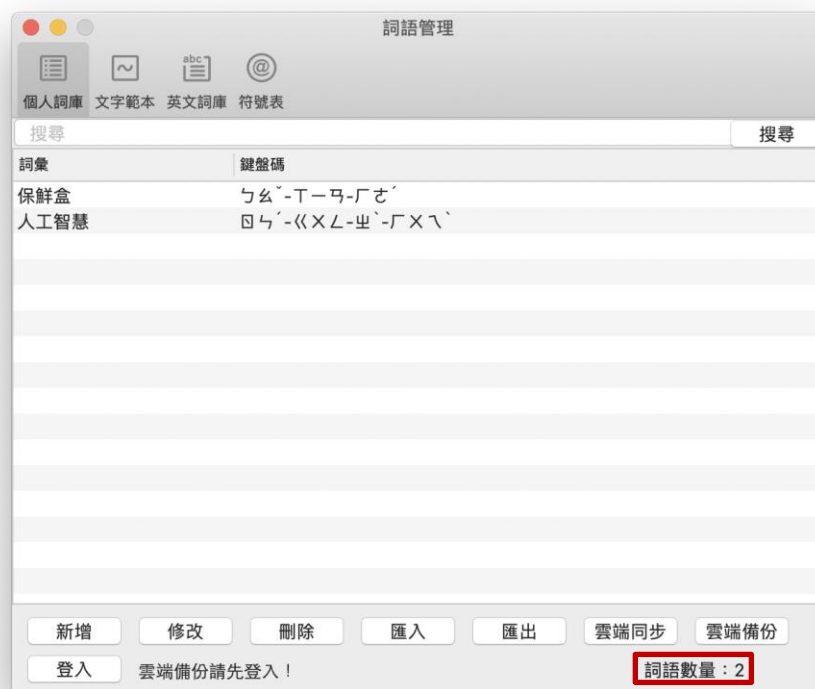
- 個人詞庫



此處的詞彙為使用自然輸入法時自動學習的新詞 ( 輸入 3 次能自動儲存至個人詞庫 )，並可在此維護管理介面進行詞彙的新增、修改及刪除。您也可以在進行輸入時直接儲存。例如欲儲存輸入行視窗中的“學習新詞”四個字，請將游標移至最後一個字，並按 **control + 4**，即可直接儲存此四字詞，再按一次 **control + 4** 即可刪除此四字詞 ( 若為三字詞則按 **control + 3**，可以此類推儲存或刪除 1~6 字詞 )。



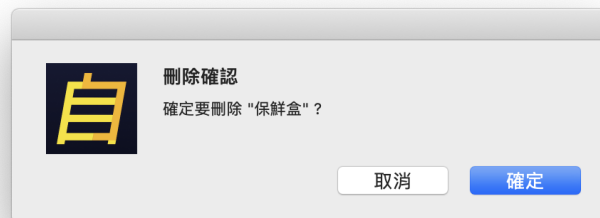
在詞語管理頁面右下角顯示詞語目前數量。



詞語搜尋：以「詞彙」搜尋，在搜尋列輸入搜尋字串並按下【搜尋】或【Enter】後，即會將搜尋結果列在個人詞庫清單最上方。清除搜尋字串後，再次按下【搜尋】或【Enter】即會重新顯示所有詞語。



詞語排序：點擊標題列(詞彙、鍵盤碼) 將詞語排序(升冪、降冪)。



詞語多選刪除。



- 文字範本

此處可維護您的「文字範本」，並可於中文輸入模式下使用。您可自行編輯文字範本並設定好記的代碼，平時在輸入時只要按下鍵盤左上角的“~”即可啟動文字範本，再輸入您設定好的代碼，即可快速選擇您需要的範本輸出。

並可以直接在此維護管理介面進行文字範本的新增、修改及刪除。



除了自行設定代碼以外，也可在輸入範本標題後，點選「轉成輸入代碼」，就可自動將標題文字的注音首碼轉為對應的「輸入代碼」，方便使用。



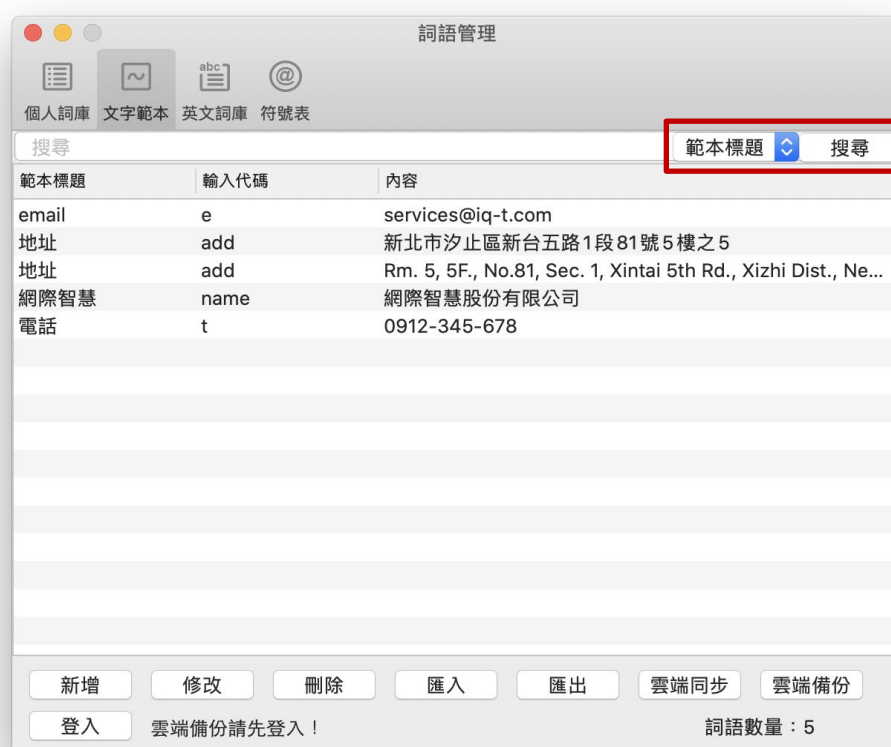


平時在中文輸入模式下，按下鍵盤左上角的“~”即可啟動文字範本。輸入您設定好的代碼，例如 add，即會在後選區中出現您設定代碼為 add 的文字範本，提供您選擇輸出。



顯示詞語目前數量：在詞語管理頁面右下角顯示詞語目前數量。

詞語搜尋：可選擇以「範本標題」、「輸入代碼」、「內容」搜尋，在搜尋列輸入搜尋字串並按下【搜尋】或【Enter】後，即會將搜尋結果列在個人詞庫清單最上方。清除搜尋字串後，再次按下【搜尋】或【Enter】即會重新顯示所有詞語。



詞語排序：點擊標題列(範本標題、輸入代碼) 將詞語排序(升冪、降冪)。



詞語多選刪除。

- 符號表

此處可維護您的「符號表」。在此維護管理介面進行符號表的新增、修改及刪除。



在輸入行視窗中輸入到任一符號時，按上鍵，符號表即會開啟。

使用符號很方便！

符號表	1	2	3	4	5	6	7	8
標點	·	，	；	：	、	、	。	？ >
標記1*	×	○	☆	★	□	■	●	※ >
標記2*	●	☺	☎	☎	☞	☞	☹	☼ >
括弧	【	】	「	」	『	』	<	> >
箭頭	↑	↓	←	→	↖	↗	↘	>
注音	˙	ˊ	ˇ	ˋ	ㄣ	ㄣ	ㄣ	>
拼音*	ā	á	ǎ	à	ē	é	ě	è >
號碼1*	①	②	③	④	⑤	⑥	⑦	⑧ >

- 匯入及匯出

使用匯入及匯出，可將個人詞語管理中的詞庫資料匯出成檔案，並可於其他任何一台有安裝自然輸入法 V12 Mac 版的電腦，再匯入該檔案，即可開始使用詞庫資料。

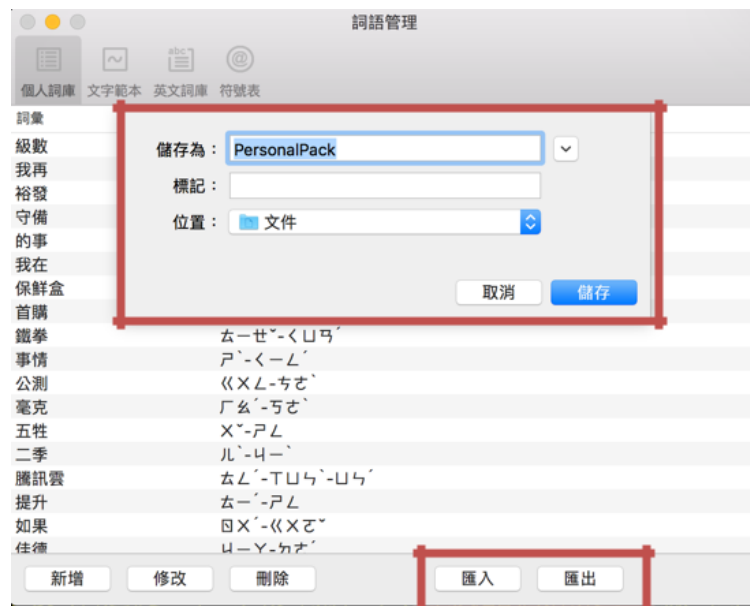
如用戶需要大量編輯詞庫，建議使用 CSV 匯出個人詞庫，並填上您需要新增的詞，不需要輸入對應碼，透過 CSV 匯入方式將新增的詞庫匯入，系統會自動將新增的詞轉換對應碼並成功加入詞庫。

【匯出匯入 CSV 檔】

提供 CSV 檔格式匯出，同時提供 CSV 檔匯入。

【匯入 CSV 注意事項】

匯入時務必再次打開檔案檢查格式有無錯誤。

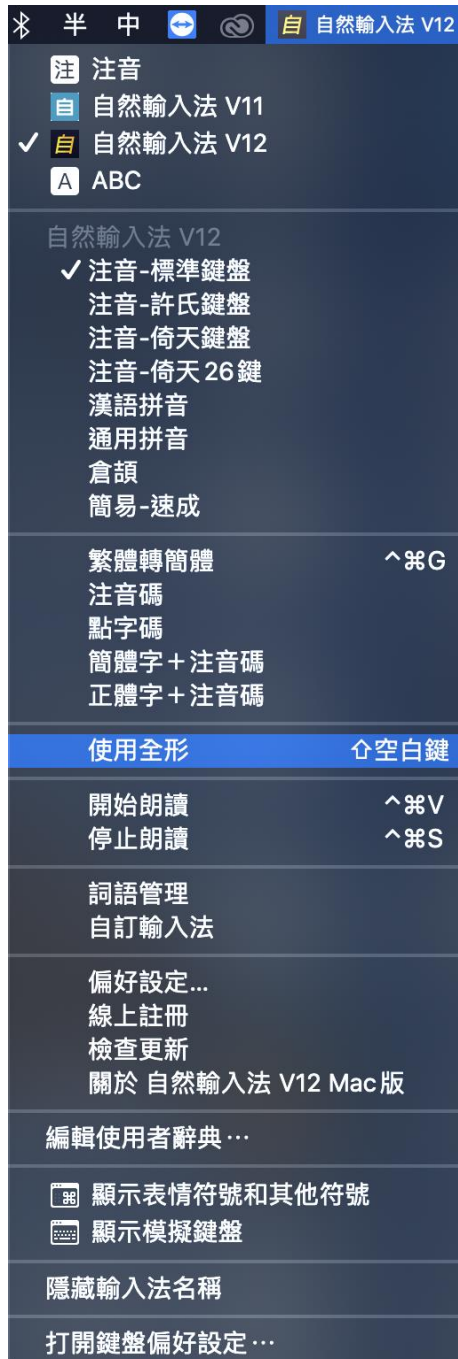




## 5. 全半形

您可以下面兩種方式切換全半形：

- (1) 按快速啟動鍵 ↑ +Space 切換全半形。
- (2) 開啟自然輸入法選單，點選使用全形



## 6. 偏好設定



- 一般設定

包含中英切換、中英切換提醒、空白鍵功能、選字模式、輸入錯誤時的處理設定、文字範本的顯示設定，中文的成語快打、記憶首碼快打、三字首碼自動啟動與英文快打、文字範本啟動設定 及自動輸入全形括弧開關設定。






### 【文字範本】


勾選「範本標題列表」後，在中文模式下，按下鍵盤上的  $\sim$  啟動文字範本並輸入代碼後，會出現對應此代碼的文字範本標題及內容供選擇。

例如按下  $\sim$  後出現文字範本提醒，再輸入 5j25 即看到包含標題「中文地址」以及將顯示的內容：新北市汐止區新台五路 1 段 81 號 5 樓之 4。

中文地址：新北市汐止區新台五路1段81號5樓之4


(1/1)

勾選「範本內容列表」後，在中文模式下，按下鍵盤上的  啟動文字範本並輸入代碼後，會出現對應此代碼的文字範本內容，


例如按下  後出現文字範本提醒，再輸入 5j25 即看到包含文字範本內容。

新北市汐止區新台五路1段81號5樓之4  
(1/1)

輸入文字範本代碼時，可選擇「精準搜尋」或「模糊搜尋」，預設為模糊搜尋。


勾選「精準搜尋」後，在中文模式下，按下鍵盤上的  啟動文字範本，必須輸入完整的代碼才匯出現對應此代碼的文字範本供用戶選擇。

文字範本add  
新北市汐止區新台五路1段77號11樓之4  
Rm. 4, 11F., No.77, Sec. 1, Xintai 5th Rd., Xizhi Dist., New Taipei City 221, Taiwan  
(1/1)

勾選「模糊搜尋」後，在中文模式下，按下鍵盤上的  啟動文字範本，輸入代碼時，會動態顯示有對應到此代碼的文字範本內容在列表中供用戶選擇。

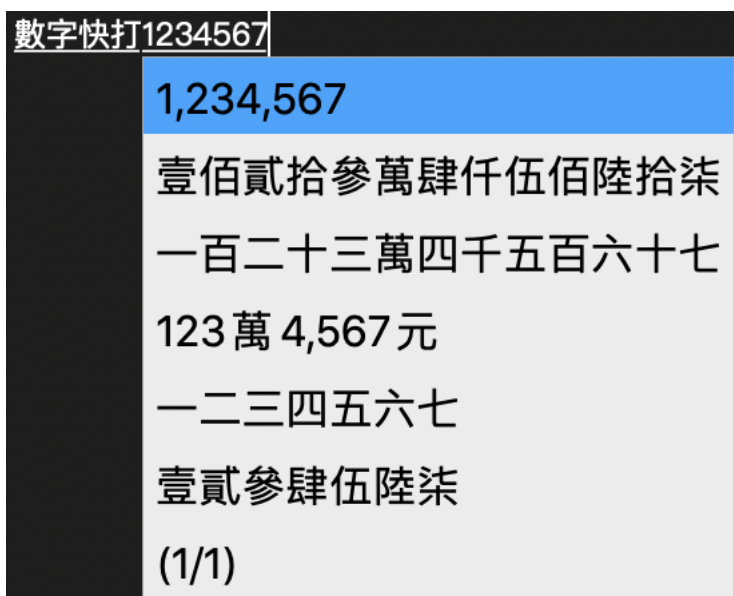
文字範本a  
新北市汐止區新台五路1段77號11樓之4  
Rm. 4, 11F., No.77, Sec. 1, Xintai 5th Rd., Xizhi Dist., New Taipei City 221, Taiwan  
網際智慧股份有限公司  
(1/1)

### 【數字快打】

勾選「數字快打」後，在中文模式下，連續按兩次鍵盤上的「」即啟動，在輸入數字，則列出候選列表。

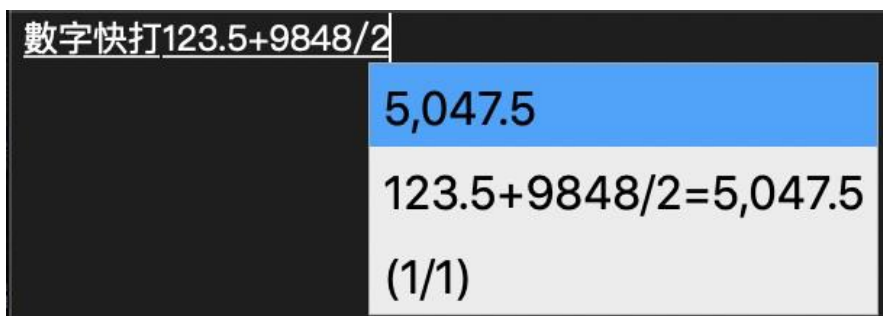
#### (1) 數字

啟動數字快打後，輸入數字候選列表則出現中文大小寫、三位一撇，若單打一個數字則會列出該數字相關符號。



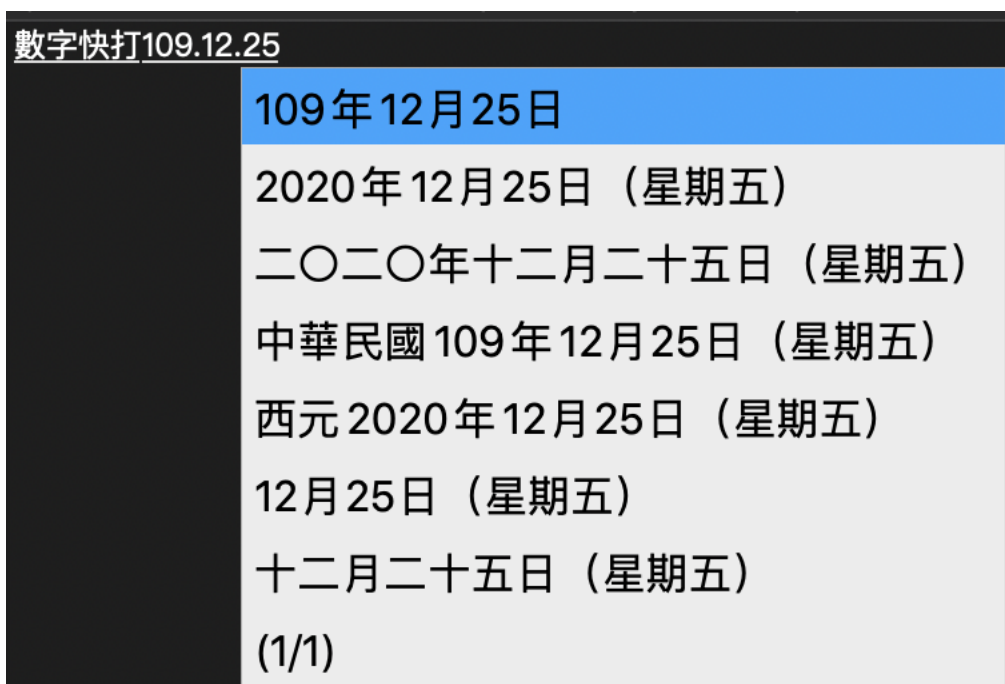
## (2) 算數

啟動數字快打後，可做四則運算，可列出候選表提供多種算數結果



## (3) 日期

啟動數字快打後，輸入日期，可列出候選表提供多種日期格式



## (4) 時間

啟動數字快打後，輸入時間（24 小時制），可列出候選表提供多種時間格式

## 數字快打15:30

15時30分

下午三點三十分

下午03點30分

3:30 PM

PM 3:30

(1/1)

### 【中文-成語快打】

勾選「成語快打」後，在中文模式下，可連續按兩次鍵盤上的 **，** 啟動，再輸入字的音碼，即會列出候選詞彙讓您選擇輸出。

例如按下 **，，** 後出現成語快打提醒，再輸入 **一一** 即看到成語中，包含 **一一** 為首碼的候選成語提供您選擇。



### 【中文-記憶首碼快打】

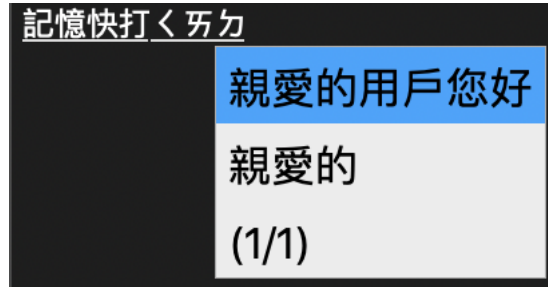
勾選「記憶首碼快打」後，在中文模式下，可按鍵盤上的 **，.** 啟動，再輸入字的音碼，即會在候選中列出您最近一百句打過的詞句，讓您選擇輸出。

【三字首碼自動啟動】勾選「自動首碼快打」後，在中文模式下，在使用上與【首碼快

打】相同，唯一的差別在於啟動方式的不同，透過自動判斷以下的條件，會在條件全部成立時啟動：

1. 連續 3 個以上不完整的中文首碼。
2. 最近一百句打過的詞句內容。

例如啟動後出現首碼快打提醒，再輸入ㄨ ㄣ ㄣ ㄣ 即看到候選詞句，並且支援模糊查詢，當輸入不完整的首碼時會看到最相似的候選詞。



### 【英文快打】

取消勾選「英文快打」後，切換到英文模式時，將為一般英文輸入，不會有預測單字以及快速輸入整句的功能。

- 視窗設定

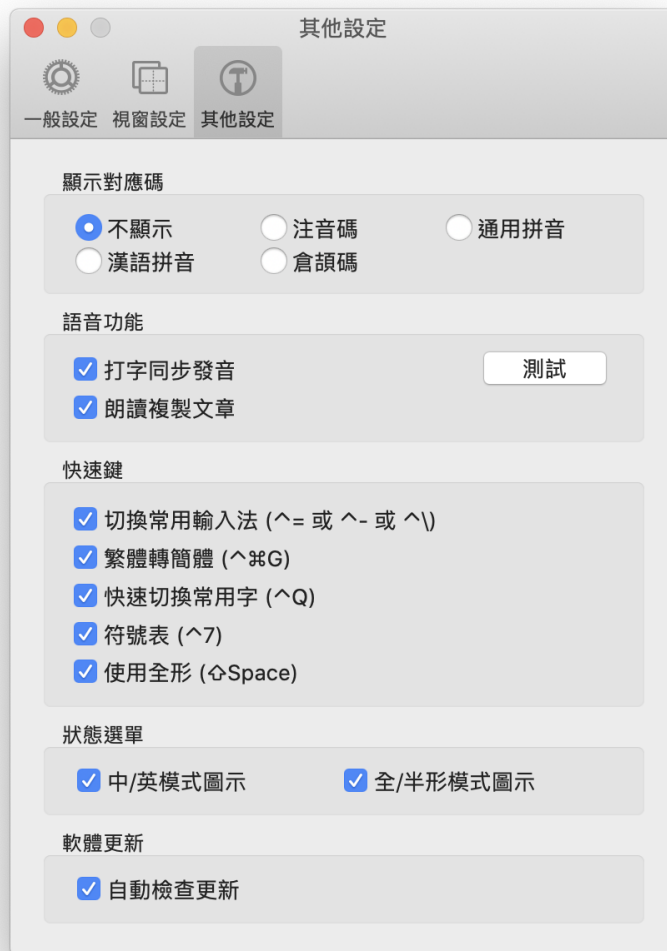
包含設定字體大小、輸入視窗顯示方向、方向鍵切換候選字/詞定、選字按鍵，同時也提供了深色模式。



- 其他設定

包含選擇顯示對應碼以及打字同步發音、朗讀複製文章功能、快速鍵開關。


在 2019 年底時新增了「中/英」及「全/半形」狀態圖示開關、線上更新與自動檢查更新功能。





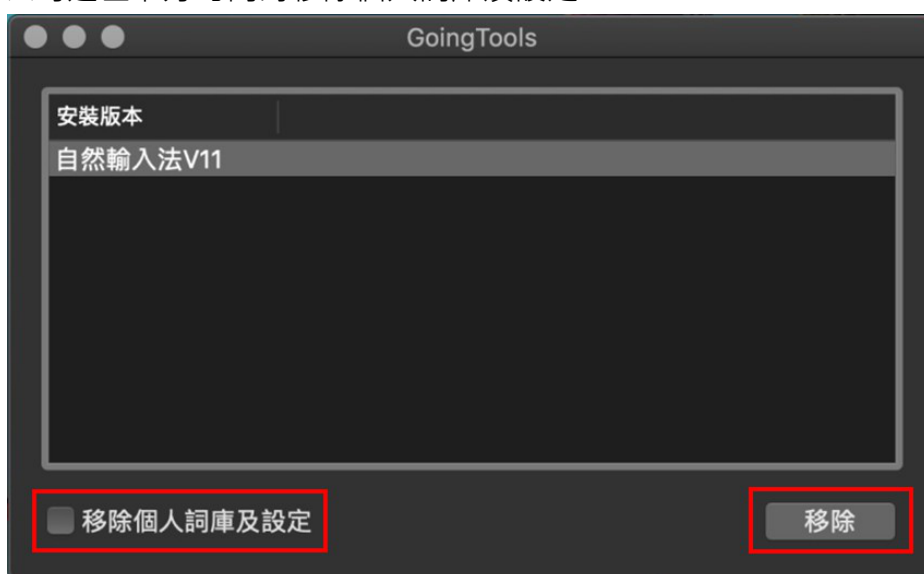
### 三、 移除/反註冊自然輸入法 V12 專業版：

【步驟 1】下載移除工具：<http://dl1.iq-t.com/sw/GoingTools.zip>

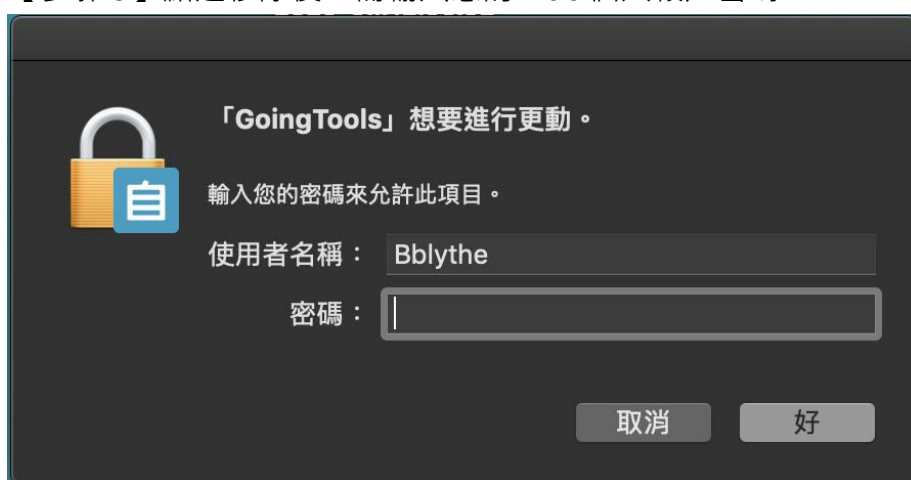


【步驟 2】執行 GoingTools，確認移除版本後點選「移除」。

※勾選左下方可同時移除個人詞庫及設定



【步驟 3】點選移除後，需輸入您的Mac 個人帳戶密碼



【步驟 3】點選「OK」即成功移除自然輸入法。



## 四、 附錄

### 1. 快速鍵列表

快速鍵	功能	說明
【Shift】或【CapsLock】	中英切換	中英文模式切換
【↑】	近音表/符號表	在輸入行視窗中輸入中文字後按【↑】則顯示該字之近音字；在輸入行視窗中輸入符號後按下【↑】則開啟符號表。
【↓】	同音字/相似符號	在輸入行視窗中輸入中文字或符號後按【↓】，顯示該字同音字或相似符號。
【↑】+【Space】	全半形切換	英文與數字的全半形切換。
【control】+【2】~【6】	強制加詞/刪詞	例如需要強制加/刪輸入行視窗中的四字詞，請將游標移至該四字詞的最後一個字，並按【control】+【4】，即可直接學習此四字詞至個人詞庫中，再按一次【control】+【4】即可刪除此四字詞。
【~】	文字範本	中文模式下按【~】啟動文字範本。
【,】+【,】	成語快打	自偏好設定勾選開啟成語快打後，於中文模式下按【,】+【,】啟動成語快打。
【,】+【.】	首碼快打	自偏好設定勾選開啟首碼快打後，於中文模式下按【,】+【.】啟動首碼快打。
【control】+ 【command】+【G】	簡繁切換	簡繁體字體輸出切換。
【空白鍵】或 【control】+【Q】或【Q】	快速換字	可在注音、拼音輸入狀態，將輸入行視窗之候選字快速替換，許氏注音鍵盤請用【Q】，其他可以選擇用空白鍵（若未選則用【control】+【Q】）。
【TAB】	強制斷詞	【Tab】按一次會在游標位置強制斷詞，【Tab】再按一次即回復。

## 2. 許氏注音鍵盤

「許氏鍵盤」是改良型的注音鍵盤，是由自然輸入法發明人許聞廉博士所創，是將中打、英打合而為一的創新輸入方式，充分利用注音和英文字母的自然對應關係，而不用再依賴對應表，不僅記憶輕鬆，更提升打字速度！

許氏鍵盤之注音配置圖

Q	W	E	R	Y	T	Y	U	I	O	P
A	S	D	F	G	H	J	K	L		
Z	X	C	V	B	N	M				

一 聲

許氏鍵盤」的對應可分為字母 ( 字音、字形 )、字鍵順位與整組記憶 ( 對應 )、手順、符號、快速換字等五類，茲分述如下。

字音	ㄅ ㄆ ㄇ ㄉ ㄊ ㄋ ㄌ ㄍ ㄎ ㄏ ㄐ ㄑ ㄒ ㄓ ㄔ ㄕ ㄖ ㄗ ㄘ ㄙ ㄥ B P M F D T N L G K H J G C R Z S E I A O N R E
字形	ㄨ ㄚ ㄜ ㄛ ㄩ ㄣ ㄤ ㄨ ㄟ V Y W M K L L X U
對應	ㄐ ㄑ ㄒ ㄓ J V C A
手順	・ ・ ・ ㄝ ㄛ` S D F G H J
符號	。 、 「 」 『 』      其餘符號直接打就是全型符號 ・ ‘ [ ] { }
換字	Q

字母

字音相似者

### 利用英文字母所對應的音標發音

与父口口勿去乃为《巧厂4日下ムせ

B P M F D T N L G K H J R Z S E

## 利用英文字母本身的發音

4 T 5 1 2 3 4 5 6 7 8 9 10 11 12 13 14 15 16 17 18 19 20 21 22 23 24 25 26 27 28 29 30 31 32 33 34 35 36 37 38 39 40 41 42 43 44 45 46 47 48 49 50 51 52 53 54 55 56 57 58 59 60 61 62 63 64 65 66 67 68 69 70 71 72 73 74 75 76 77 78 79 80 81 82 83 84 85 86 87 88 89 90 91 92 93 94 95 96 97 98 99 100 101 102 103 104 105 106 107 108 109 110 111 112 113 114 115 116 117 118 119 120 121 122 123 124 125 126 127 128 129 130 131 132 133 134 135 136 137 138 139 140 141 142 143 144 145 146 147 148 149 150 151 152 153 154 155 156 157 158 159 160 161 162 163 164 165 166 167 168 169 170 171 172 173 174 175 176 177 178 179 180 181 182 183 184 185 186 187 188 189 190 191 192 193 194 195 196 197 198 199 200 201 202 203 204 205 206 207 208 209 210 211 212 213 214 215 216 217 218 219 220 221 222 223 224 225 226 227 228 229 230 231 232 233 234 235 236 237 238 239 240 241 242 243 244 245 246 247 248 249 250 251 252 253 254 255 256 257 258 259 260 261 262 263 264 265 266 267 268 269 270 271 272 273 274 275 276 277 278 279 280 281 282 283 284 285 286 287 288 289 290 291 292 293 294 295 296 297 298 299 300 301 302 303 304 305 306 307 308 309 310 311 312 313 314 315 316 317 318 319 320 321 322 323 324 325 326 327 328 329 330 331 332 333 334 335 336 337 338 339 340 341 342 343 344 345 346 347 348 349 350 351 352 353 354 355 356 357 358 359 360 361 362 363 364 365 366 367 368 369 370 371 372 373 374 375 376 377 378 379 380 381 382 383 384 385 386 387 388 389 390 391 392 393 394 395 396 397 398 399 400 401 402 403 404 405 406 407 408 409 410 411 412 413 414 415 416 417 418 419 420 421 422 423 424 425 426 427 428 429 430 431 432 433 434 435 436 437 438 439 440 441 442 443 444 445 446 447 448 449 450 451 452 453 454 455 456 457 458 459 460 461 462 463 464 465 466 467 468 469 470 471 472 473 474 475 476 477 478 479 480 481 482 483 484 485 486 487 488 489 490 491 492 493 494 495 496 497 498 499 500 501 502 503 504 505 506 507 508 509 510 511 512 513 514 515 516 517 518 519 520 521 522 523 524 525 526 527 528 529 530 531 532 533 534 535 536 537 538 539 540 541 542 543 544 545 546 547 548 549 550 551 552 553 554 555 556 557 558 559 560 561 562 563 564 565 566 567 568 569 570 571 572 573 574 575 576 577 578 579 580 581 582 583 584 585 586 587 588 589 590 591 592 593 594 595 596 597 598 599 600 601 602 603 604 605 606 607 608 609 610 611 612 613 614 615 616 617 618 619 620 621 622 623 624 625 626 627 628 629 630 631 632 633 634 635 636 637 638 639 640 641 642 643 644 645 646 647 648 649 650 651 652 653 654 655 656 657 658 659 660 661 662 663 664 665 666 667 668 669 670 671 672 673 674 675 676 677 678 679 680 681 682 683 684 685 686 687 688 689 690 691 692 693 694 695 696 697 698 699 700 701 702 703 704 705 706 707 708 709 710 711 712 713 714 715 716 717 718 719 720 721 722 723 724 725 726 727 728 729 730 731 732 733 734 735 736 737 738 739 740 741 742 743 744 745 746 747 748 749 750 751 752 753 754 755 756 757 758 759 760 761 762 763 764 765 766 767 768 769 770 771 772 773 774 775 776 777 778 779 780 781 782 783 784 785 786 787 788 789 790 791 792 793 794 795 796 797 798 799 800 801 802 803 804 805 806 807 808 809 810 811 812 813 814 815 816 817 818 819 820 821 822 823 824 825 826 827 828 829 830 831 832 833 834 835 836 837 838 839 840 841 842 843 844 845 846 847 848 849 850 851 852 853 854 855 856 857 858 859 860 861 862 863 864 865 866 867 868 869 870 871 872 873 874 875 876 877 878 879 880 881 882 883 884 885 886 887 888 889 890 891 892 893 894 895 896 897 898 899 900 901 902 903 904 905 906 907 908 909 910 911 912 913 914 915 916 917 918 919 920 921 922 923 924 925 926 927 928 929 930 931 932 933 934 935 936 937 938 939 940 941 942 943 944 945 946 947 948 949 950 951 952 953 954 955 956 957 958 959 960 961 962 963 964 965 966 967 968 969 970 971 972 973 974 975 976 977 978 979 980 981 982 983 984 985 986 987 988 989 990 991 992 993 994 995 996 997 998 999 1000 1001 1002 1003 1004 1005 1006 1007 1008 1009 1010 1011 1012 1013 1014 1015 1016 1017 1018 1019 1020 1021 1022 1023 1024 1025 1026 1027 1028 1029 1030 1031 1032 1033 1034 1035 1036 1037 1038 1039 1

G C I A O N R E

字形相似者

么 ← W 逆時針轉 90 度

く ← V 逆時針轉 90 度

マ ← M 將マ之上下兩部分之中間合併則成 ㄣ，再逆時針轉 90 度。

ㄥ ← K 逆時針轉 45 度

厶 ← L 字形相似

儿 ← L 儿的右半邊與 L 相似

Y ← Y 字形相似

× ← X 字形相似

凵 ← U 字形相似

### 字鍵順位，整組記憶

基本上，ㄇ和ム也都是利用字母發音來記憶，而ㄣ在整個鍵盤上，放置在 A 的位置最理想，因為這樣在注音拼法上絕不會造成混淆，並可將ㄇㄣム放在一起。

ㄇ ㄣ ム

Z A S

在這組鍵位裡，他們也都可以使用字母的音、形對應。

ㄣ く ㄒ

J V C

ㄣ → J 音標相似

く → V 字形聯想

ㄒ → C 發音相近

另外，再利用 ㄣ く ㄒ 與 ㄣ ㄣ ㄣ 的對稱性，加強聯想。

### 手順

這個部份的設計是為了手指方便所做的考慮。

ㄉ → G，ㄊ → H

### 聲調鍵

一聲 → Space

二聲 → D

三聲 → F

四聲 → J

輕聲 → S

標點符號 ( 其餘符號直接打鍵盤上的符號，就是全型符號。 )

標點 符號	，	。	？	；	：	、	「	」	『	』	（	）
許氏 鍵盤	，	。	？	；	：	‘	[	]	{	}	（	）

### 3. 注音、漢語拼音、通用拼音對應表

注音	漢語拼音		通用拼音	
	單獨聲母	聲母+韻母	單獨聲母	聲母+韻母
ㄅ		b~		b~
ㄆ		p~		p~
ㄇ		m~		m~
ㄈ		f~		f~
ㄉ		d~		d~
ㄊ		t~		t~
ㄋ		n~		n~
ㄌ		l~		l~
ㄍ		g~		g~
ㄎ		k~		k~
ㄏ		h~		h~
ㄐ		j~		ji~
ㄑ		q~		ci~
ㄒ		x~		si~
ㄗ	zhi	zh~	jhih	jh~
ㄘ	chi	ch~	chih	ch~
ㄙ	shi	sh~	shih	sh~
ㄖ	ri	r~	rih	r~
ㄗ	zi	z~	zih	z~
ㄘ	ci	c~	cih	c~
ㄙ	si	s~	sih	s~
ㄚ	a	~a	a	~a
ㄛ	o	~o	o	~o
ㄜ	e	~e	e	~e
ㄝ		~e	ê	~e
ㄞ	ai	~ai	ai	~ai
ㄟ	ei	~ei	ei	~ei
ㄠ	ao	~ao	ao	~ao
ㄡ	ou	~ou	ou	~ou
ㄢ	an	~an	an	~an



ㄣ	en	~en	en	~en
ㄤ	ang	~ang	ang	~ang
ㄥ		~eng		~eng
ㄦ	er	er(r)	er	
注音	漢語拼音		通用拼音	
	單獨聲母	聲母+韻母	單獨聲母	聲母+韻母
ㄧ	yi	~i	yi	~i
ㄨ	wu	~u	wu	~u
ㄩ	yu	~ü	yu	~yu
ㄧ ㄚ	ya	~ia	ya	~ia
ㄧ ㄛ	yo	-	yo	-
ㄧ ㄝ	ye	~ie	ye	~ie
ㄧ ㄞ	yai	-	yai	-
ㄧ ㄠ	yao	~iao	yao	~iao
ㄧ ㄡ	you	~iu	you	~iou
ㄧ ㄢ	yan	~ian	yan	~ian
ㄧ ㄣ	yin	~in	yin	~in
ㄧ ㄤ	yang	~iang	yang	~iang
ㄧ ㄥ	ying	~ing	ying	~ing
ㄨ ㄚ	wa	~ua	wa	~ua
ㄨ ㄛ	wo	~uo	wo	~uo
ㄨ ㄞ	wai	~uai	wai	~uai
ㄨ ㄟ	wei	~ui	wei	~uei
ㄨ ㄢ	wan	~uan	wan	~uan
ㄨ ㄣ	wen	~un	wun	~un
ㄨ ㄤ	wang	~uang	wang	~uang
ㄨ ㄥ	weng	~ong	wong	~ong
ㄩ ㄝ	yue	~üe	yue	~yue
ㄩ ㄢ	yuan	~üan	yuan	~yuan
ㄩ ㄣ	yun	~ün	yun	~yun
ㄩ ㄥ	yong	~iong	yong	~yong

\* 顏色標示地方為漢語拼音與通用拼音不同的地方